

Raport o stanie Miasta Białegostoku za 2018 rok



Białystok, czerwiec 2019

WYBRANE ZAGADNIENIA

Białystok

Powierzchnia Miasta: **102 km²**



Ludność

- **297 459** mieszkańców
- **2 913 os./km²** - gęstość zaludnienia
- **1 470** zawartych **małżeństw**
- **3 494** urodzeń
- **2 700** zgonów
- **794 osób (2,7 na 1 tys. ludności)** – przyrost naturalny
- **29 888** wydanych dowodów osobistych

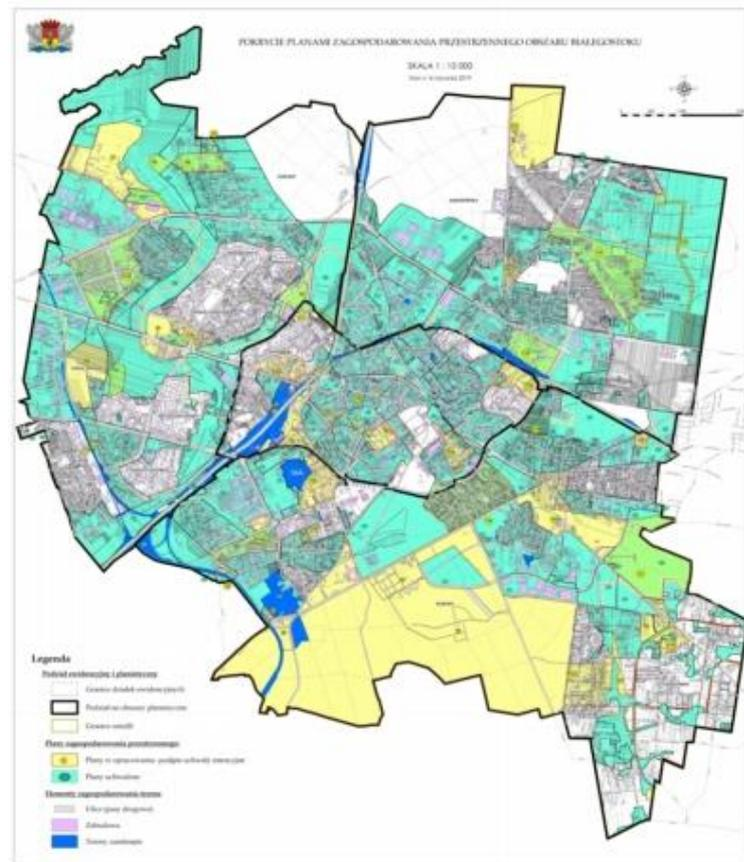


Zagospodarowanie przestrzenne

Plany zagospodarowania przestrzennego na koniec 2018 r. pokrywały ponad 5,5 tys. ha, około **54,3% powierzchni Białegostoku**.

Uchwalono 11 planów i 7 zmian m. p. z. p.

Wydano **354 decyzje o warunkach zabudowy** i **196 decyzji o ustaleniu lokalizacji inwestycji celu publicznego**.




Ochrona środowiska

Wybrane działania na rzecz ochrony środowiska

- Program „Nasz Białystok jest EKO”
- Modernizacja indywidualnych źródeł energii cieplnej lub elektrycznej w Białymstoku
- Plan adaptacji Miasta Białystok do zmian klimatu do roku 2030 (MPA)

Zieleń miejska w Białymstoku

| Typ zieleni | Udział w powierzchni miasta |
|--|-----------------------------|
| Parki, zieleńce, tereny zieleni osiedlowej | 4,6% |
| Zieleń przyuliczna | 2,1% |
| Cmentarze | 0,9% |
| Lasy | 18,5% |
| RAZEM | 26,1% |



Ochrona środowiska

Odbudowa stawów przy ul. Marczukowskiej wraz z budową obiektów towarzyszących

- Koszt projektu: ponad **1,6 mln zł**
- Dofinansowanie z Programu Operacyjnego Infrastruktura i Środowisko: ponad **1,4 mln zł**



Gospodarka komunalna

Długość sieci wodociągowej – 1 021,4 km

Wzrost r/r o 5,5 km (0,5%)

Długość sieci kanalizacyjnej – 575,1 km


Wzrost r/r o 11,5 km (2,0%)

**Długość sieci kanalizacyjnej deszczowej –
500,1 km**

Wzrost r/r o 26,8 km (5,7%)

Długość światłowodów – ok. 97 km

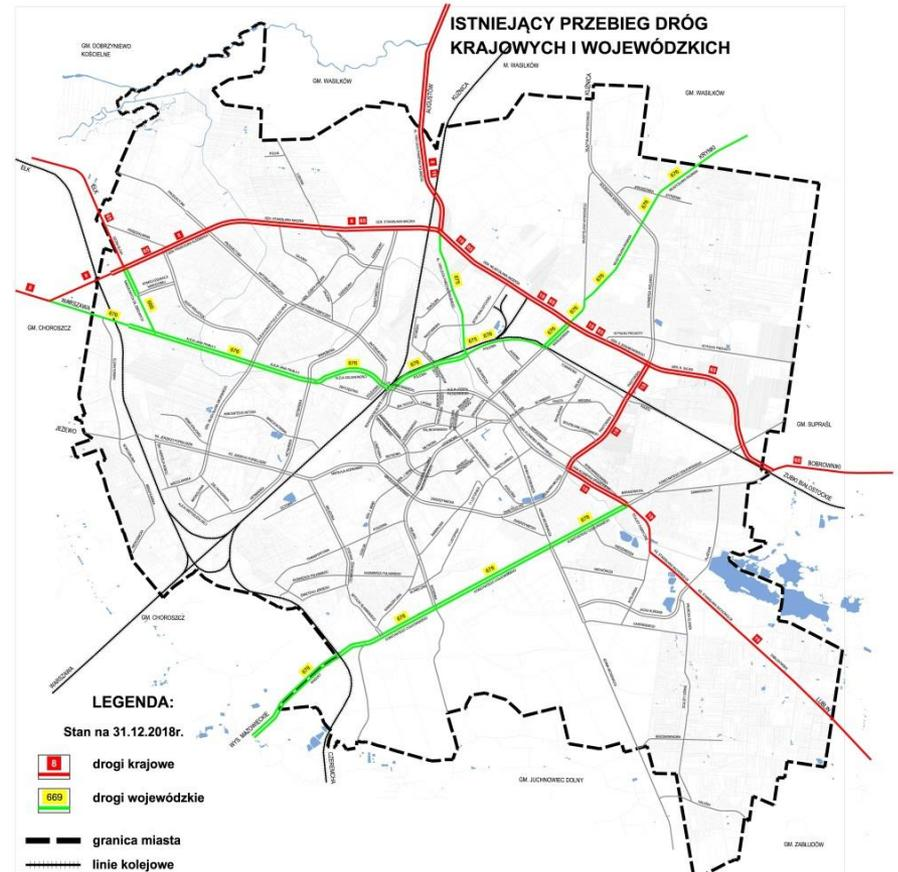
Wzrost r/r o 12,9 km (15,3%)



Transport i łączność

- **23,2 km** dróg krajowych
- **21 km** dróg wojewódzkich
- **91 km** dróg powiatowych
- **295,8 km** dróg gminnych (wzrost od 2015 r o 5,8 km)
- **57 km** dróg gruntowych (spadek od 2015 r. o 21,8 km)
- **73** mosty, estakady, wiadukty i tunele
- **128,4 km** dróg rowerowych (wzrost od 2015 r. o 18 km)

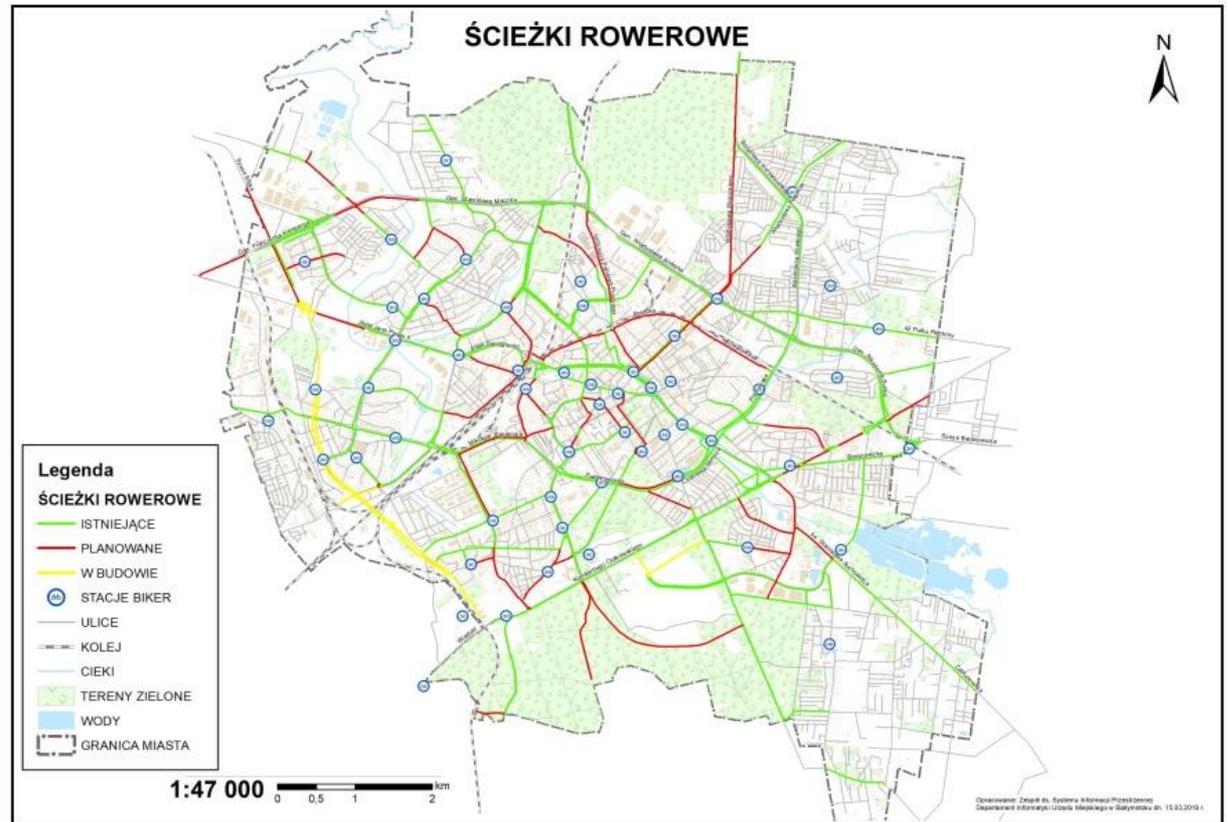
590 wybudowanych lub wyznaczonych miejsc postojowych
Ponad **7,6 mln zł** wpływów ze strefy płatnego parkowania



Transport i łączność

Białostocka Komunikacja Rowerowa BiKeR

- **63** stacje
- **659** rowerów
- Ponad **680 tys.** wypożyczeń



Komunikacja miejska

Usługi przewozowe w Białymstoku i gminach ościennych

| Wskaźniki | 2018 |
|---|------------|
| Liczba obsługiwanych gmin | 7 |
| Długość tras komunikacji miejskiej ogółem (w km) | 344 |
| Długość bus-pasów (w km) | 16,6 |
| Liczba linii komunikacji miejskiej ogółem (w szt.) | 41 |
| Liczba pasażerów przewiezionych komunikacją miejską (w os.) | 94 700 000 |



Wybrane inwestycje komunikacyjne

Przebudowa ul. Ciołkowskiego (DW 678)
na odcinku od skrzyżowania z ul. A. Mickiewicza
do skrzyżowania z ul. Gen. N. Sulika (DK 65)
prawie **114 mln zł**



Wybrane inwestycje komunikacyjne

Uzbrojenie terenów inwestycyjnych
(przedłużenie: ul. J. Kuronia, ul. Wiewiórczej)
prawie **49 mln zł**



Wybrane inwestycje komunikacyjne

Poprawa dostępności centrum Białegostoku dla komunikacji miejskiej
(Al. 1000-lecia Państwa Polskiego, przedłużenie ul. Sitarskiej do ul. Świętokrzyskiej, ul. Jurowiecka)
ponad **137 mln zł**



Wybrane inwestycje komunikacyjne



Rozwój infrastruktury transportu miejskiego

(odcinki ulic: Legionowej, Wiosennej, J.K. Branickiego, Produkcyjnej, dojazd do Elewatorskiej, A. Mickiewicza, K. Pułaskiego, Gminnej, wlot drogi z Hryniewicz, Klepacka)
prawie **162 mln zł**

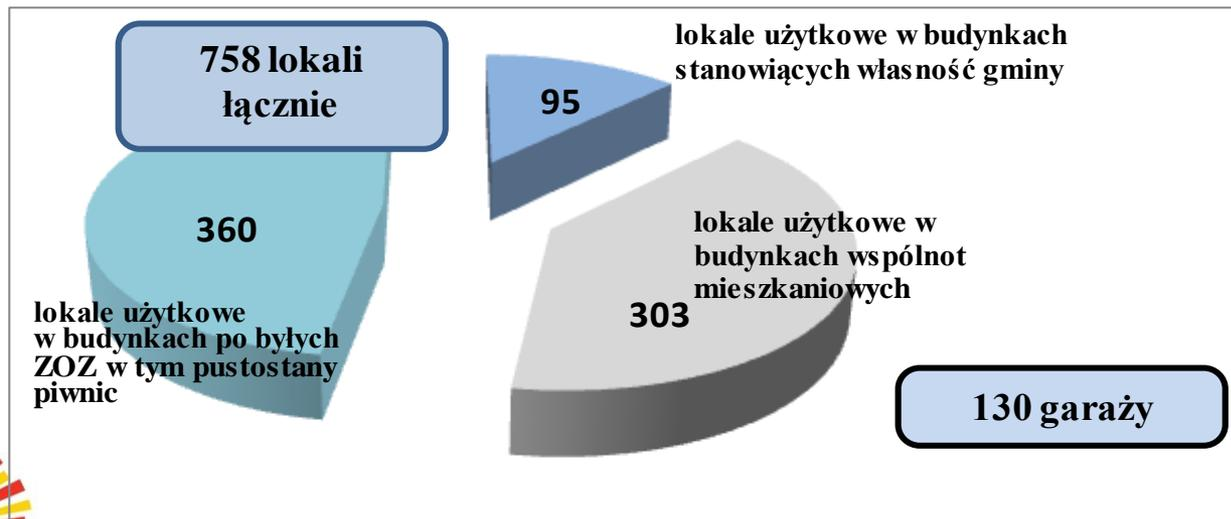


Mieszkalnictwo

Zasoby mieszkaniowe Zarządu Mienia Komunalnego

| | |
|---|--------------|
| Wyszczególnienie | 2018 |
| Liczba mieszkań | 4 256 |
| Powierzchnia użytkowa mieszkań (w m ²) | 169 427 |
| Przeciętna powierzchnia użytkowa mieszkania (w m ²) | 39,81 |

Lokale użytkowe w zarządzaniu ZMK



Gospodarka

35 926 podmiotów gospodarki narodowej w Białymstoku w rejestrze REGON

| Podstawowe wyniki finansowe przedsiębiorstw | 2018 |
|--|-------------|
| Przychody ogółem (w tys. zł) | 15 823 963 |
| Koszty ogółem (w tys. zł) | 15 202 346 |
| Wyniki finansowe brutto (w tys. zł) | 621 617 |
| Wskaźnik rentowności obrotu netto (%) | 3,4 |

Stopa bezrobocia rejestrowanego na koniec 2018 r. kształtowała się na poziomie **6,2%** (spadek w stosunku do roku poprzedniego o 0,8%)

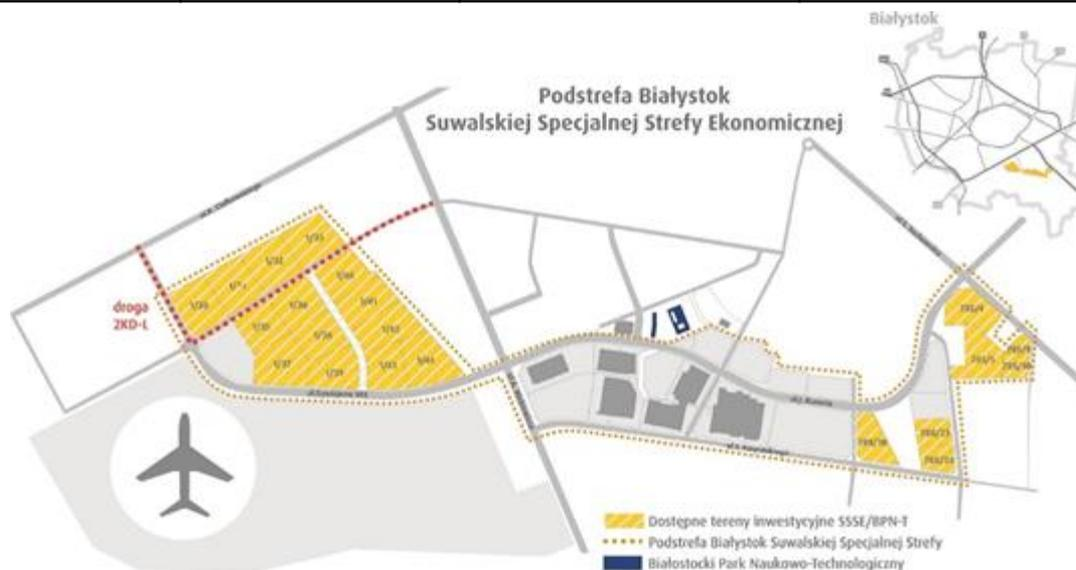


Gospodarka

Podstrefa Białystok Suwalskiej Specjalnej Strefy Ekonomicznej łączna powierzchnia 94,2779 ha

| Stan na | Powierzchnia sprzedanych terenów | Firmy | Nowe miejsca pracy | Wartość inwestycji zrealizowanych |
|------------|----------------------------------|-------|--------------------|-----------------------------------|
| 31.12.2018 | 38,4340 ha | 15 | 1 119 | 561 676 679 zł |

Biuro Obsługi Inwestorów Urzędu Miejskiego w 2018 r. opracowało **91 ofert** w odpowiedzi na zapytania indywidualnych podmiotów gospodarczych.



Gospodarka

Białostocki Park Naukowo-Technologiczny

| | |
|--|-------|
| Rok | 2018 |
| Liczba firm | 67 |
| Zajmowana powierzchnia [m ²] | 6 912 |

Realizowane projekty:

- Laboratorium Młodego Mistrza i Odkrywcy w Białymstoku
- Centrum Kompetencji BOF
- Absolwent w Transferowni

Organizowane wydarzenia:

- Startup Europe Week
- Wschodnie Forum e-Biznesu EastBiz
- EastMedia
- Centroom Przedsiębiorczości



Bezpieczeństwo publiczne

Straż Miejska w Białymstoku

- 111 strażników
- 12 327 podjętych interwencji



Centrum Monitoringu Wizyjnego

- 217 kamer
- 5 477 odnotowanych zdarzeń



Bezpieczeństwo publiczne

Miejskie dokumenty w zakresie bezpieczeństwa publicznego:

- Plan Zarządzania Kryzysowego Miasta Białystok
- Program zapobiegania przestępczości oraz ochrony bezpieczeństwa obywateli i porządku publicznego miasta Białegostoku

Monitoring stanu jakości powietrza:

Miejskie Centrum Zarządzania Kryzysowego kontroluje stężenie zanieczyszczeń pyłowych w Mieście.

Imprezy masowe:

Na podstawie decyzji-zezwoleń Prezydenta Miasta w 2018 r. odbyło się **51** imprez masowych, w których uczestniczyło ponad **323 tys.** osób.



Edukacja

| Typ placówki samorządowej | Liczba placówek 2018/2019 | Liczba dzieci 2018/2019 |
|--|------------------------------|----------------------------|
| Żłobki | 7 | 929 |
| Przedszkola | 79 | 9 368 |
| Szkoły podstawowe | 41 | 20 719 |
| Gimnazja | 24 | 2 277 |
| Licea | 15 | 6 893 |
| Ogólnodostępne szkoły kształcące w zawodach | 24 | 6 381 |
| Szkoły dla dorosłych | 5 | 383 |




Edukacja

W roku szkolnym 2018/2019 Miasto Białystok prowadziło:

- Młodzieżowy Dom Kultury
- Międzyszkolny Ośrodek Sportowy
- Szkolne Schronisko Młodzieżowe
- Samorządowe Ognisko Baletowe
- Bursę Szkolną

| Rodzaje zajęć | Młodzieżowy Dom Kultury | Międzyszkolny Ośrodek Sportowy | Samorządowe Ognisko Baletowe |
|---------------|-------------------------------|--------------------------------------|------------------------------------|
| | Liczba uczestników | | |
| Informatyczne | 61 | - | - |
| Techniczne | 176 | - | - |
| Przedmiotowe | 188 | - | - |
| Artystyczne | 711 | - | 165 |
| Sportowe | 112 | 3 605 | - |



Edukacja

Projekt Centrum Kompetencji Białostockiego Obszaru Funkcjonalnego

- Wartość projektu: ponad **16 mln zł**
- Wartość dofinansowania w ramach RPO WP 2014-2020:
ponad **15,2 mln zł**



Ochrona zdrowia i pomoc społeczna

Wybrane programy i strategie



- **Strategia Rozwiązywania Problemów Społecznych Miasta Białegostoku na lata 2011-2020**
- **Program Pomocy Społecznej Miasta Białegostoku na lata 2017-2020**
- **Miejski Program Wspierania Rodziny i Rozwoju Pieczy Zastępczej dla Miasta Białegostoku na lata 2018-2020**
- **Gminny program osłonowy w zakresie zmniejszenia wydatków poniesionych na leki przez mieszkańców Miasta Białegostoku**



Ochrona zdrowia i pomoc społeczna

Wsparcie seniorów



Samopomocowy Klub Seniora – 176 członków

Karta Aktywnego Seniora – 154 wydane zaświadczenia o przynależności do programu

Zwiększenie poczucia bezpieczeństwa seniorów – tzw. "Złota Rączka" – wsparcie w formie konsultacji i drobnych napraw technicznych



Kultura

| Nazwa instytucji | Dotacja miasta na działalność statutową (w zł) | Działania zrealizowane |
|-----------------------------|--|------------------------|
| Białostocki Teatr Lalek | 7 225 000 | 598 |
| Białostocki Ośrodek Kultury | 7 034 565 | 395 |
| Dom Kultury „Śródmieście” | 1 189 126 | 23 |
| Galeria Arsenał | 3 336 000 | 94 |
| Galeria im. Sleńdzińskich | 2 728 508 | 525 |
| Muzeum Pamięci Sybiru | 2 332 261 | 27 |
| Muzeum Wojska | 3 795 000 | 48 |



Sport

| Otwarte konkursy ofert na realizację zadań publicznych w zakresie wspierania i upowszechniania kultury fizycznej, rozwoju sportu w Białymstoku oraz zadań połączonych realizacją profilaktyki przeciwalkoholowej w 2018 r. | Kwota dotacji przeznaczona na zadanie (w zł) | Liczba zawartych umów |
|--|--|-----------------------|
| Realizacja programów szkolenia sportowego | 10 864 723 | 186 |
| Małe granty | 192 950 | 26 |
| Budżet Obywatelski 2018 | 50 000 | 1 |
| Inne zadania | 2 480 871 | 150 |
| RAZEM | 13 588 544 | 363 |



Sport

Białostocki Ośrodek Sportu i Rekreacji

| | |
|-----------------------------|---------|
| Wyszczególnienie | 2018 |
| Liczba wydarzeń sportowych | 223 |
| Liczba klientów w obiektach | |
| Pływalnie | 627 674 |
| Lodowisko | 92 671 |
| Dojlidy | 93 549 |
| Tor Wschodzący Białystok | 2 500 |



Stadion Miejski

| | |
|-----------------------|---------|
| Wyszczególnienie | 2018 |
| Liczba odwiedzających | 413 540 |
| Liczba wydarzeń | 2 885 |



Turystyka

Baza noclegowa

| Wyszczególnienie | 2018 |
|-----------------------------|-------------|
| Obiekty | 29 |
| w tym hotele | 16 |
| Miejsca noclegowe | 2 527 |
| Korzystający z noclegów | 232 236 |
| w tym turyści zagraniczni | 78 248 |
| Udzielone noclegi | 324 441 |
| w tym turystom zagranicznym | 101 680 |

W 2018 najczęściej turystów zagranicznych pochodziło z Litwy. Drugą znaczną grupę turystów stanowili Niemcy, później Rosjanie, Łotysze, Białorusini. Odnotowano znaczny udział odwiedzających z USA, Włoch, Chin, Wielkiej Brytanii i Ukrainy.



Urząd Miejski w Białymstoku

- System kolejkowy **Qmatic** umożliwia wirtualne umawianie wizyt oraz sprawdzanie stanu kolejek na stanowiskach obsługi.
- **59 173 połączenia** zostały zarejestrowane w **Infolinii Urzędu Miejskiego**.
- **4 727 zgłoszeń** zostało przyjętych przez **Miejską Platformę „CiTTy”**.
- **3 271 osób** skorzystało z „**otwartych sobót**” w Departamencie Obsługi Mieszkańców.
- **12 punktów nieodpłatnej pomocy prawnej**, z których usług skorzystały **3 123 osoby**.



Komunikacja społeczna

- **Budżet Obywatelski 2018** to 10 mln zł, o których przeznaczeniu zdecydowali w głosowaniu mieszkańcy Białegostoku. Do realizacji wybrano 36 projektów – 25 osiedlowych i 11 ogólnomiejskich.
- Rozpoczęcie działalności **Centrum Aktywności Społecznej**.
- **Konsultacje społeczne:** z mieszkańcami (**45**), z organizacjami pozarządowymi (**42**), ze związkami zawodowymi (**2**), w tym konsultacje społeczne dotyczące planów zagospodarowania przestrzennego (**29**).
- Facebook [Wschodzący Białystok](#)
- Portal miejski www.bialystok.pl
- Biuletyn Informacji Publicznej



Nagrody i wyróżnienia Miasta Białystok

Nagroda **Top Inwestycje Polski Wschodniej 2018** za przebudowę dróg i zakup nowego taboru w ramach projektu „Poprawa dostępności centrum Białegostoku dla komunikacji miejskiej”



Nagrody i wyróżnienia Miasta Białystok

4. miejsce
w rankingu Gazety
Wyborczej „**Gdzie
Wam się dobrze
mieszka**”



Nagrody i wyróżnienia Miasta Białystok

1. miejsce w Rankingu Zdrowia Polski organizowanym przez Dziennik Gazetę Prawną. Białystok wspiera finansowo istniejące placówki medyczne, pomaga w zakupie specjalistycznego sprzętu, realizuje programy prozdrowotne i propaguje zdrowy tryb życia wśród mieszkańców.

IV Ranking Zdrowia Polski

Najzdrowsze miasta

| Lp. | MIASTO | SUMA KATEGORIA I | SUMA KATEGORIA II | SUMA KATEGORIA III | SUMA |
|-----|-----------|------------------|-------------------|--------------------|------|
| 1 | Białystok | 99 | 133 | 80 | 312 |
| 2 | Kraków | 108 | 126 | 67 | 301 |
| 3 | Elbląg | 93 | 144 | 81 | 296 |
| 3 | Lublin | 89 | 133 | 63 | 291 |
| 4 | Warszawa | 114 | 122 | 44 | 291 |
| 4 | Tarnów | 96 | 144 | 62 | 288 |
| 5 | Rzeszów | 94 | 133 | 68 | 288 |
| 6 | Toruń | 94 | 126 | 49 | 269 |
| 7 | Suwałki | 88 | 144 | 60 | 272 |
| 7 | Bydgoszcz | 76 | 144 | 62 | 282 |
| 8 | Szczecin | 107 | 111 | 70 | 288 |
| 9 | Żory | 91 | 111 | 72 | 274 |
| | Gdynia | 70 | 126 | 81 | 277 |
| | | 76 | 111 | 144 | 331 |
| | | 81 | 79 | 115 | 275 |



Nagrody i wyróżnienia Miasta Białystok

Tytuł „**Super Lidera w Innowacjach**” za realizację programu zdrowotnego opartego na nowych standardach w zakresie profilaktyki grypy. W Białymstoku realizowany jest „Program szczepień ochronnych przeciwko grypie dla mieszkańców Białegostoku po 60 roku życia na lata 2017-2020”.



Nagrody i wyróżnienia Miasta Białystok

**Krajowa Nagroda
Ekologiczna „EkoJanosik –
Zielona Wstęga Polski”**
za szczególne osiągnięcia
związane z promocją działań
ekologicznych i ochroną
środowiska



Nagrody i wyróżnienia Miasta Białystok

9. miejsce wśród najbardziej innowacyjnych miast w Polsce w rankingu miesięcznika „Forbes”



Nagrody i wyróżnienia Miasta Białystok

Białystok w pierwszej
dziesiątce badania
Eurostatu dotyczącego
**satysfakcji
mieszkańców
z czystości miast.**

91% osób jest
usatysfakcjonowanych
z czystości
w naszym mieście.



Nagrody i wyróżnienia Miasta Białystok

7. miejsce w rankingu miast przyjaznych rowerzystom według magazynu Rowertour. Białystok wysoko oceniono w kilku kategoriach, np. przyjazność centrum miasta dla rowerzystów, spójność sieci rowerowej i rower publiczny.



Nagrody i wyróżnienia Miasta Białystok

Wyróżnienie w kategorii gmin do 500 tysięcy mieszkańców w ramach ogólnopolskiego konkursu „**Gmina Przyjazna Rowerzystom**”



Nagrody i wyróżnienia Miasta Białystok

Wyróżnienie miesięcznika budowlanego „Builder” w kategorii „**Inwestor Publiczny 2018**” za szczególne osiągnięcia w planowaniu i realizacji inwestycji infrastrukturalnych o znaczeniu strategicznym dla rozwoju Białegostoku i regionu



Dziękuję za uwagę!

Urząd Miejski w Białymstoku
ul. Słonimska 1
15-950 Białystok
tel. +48 85 869 60 02
fax +48 85 869 62 65
prezydent@um.bialystok.pl
www.bialystok.pl

